● インフルエンザ地域振興局等管内別推移（感染症サーベイランス）

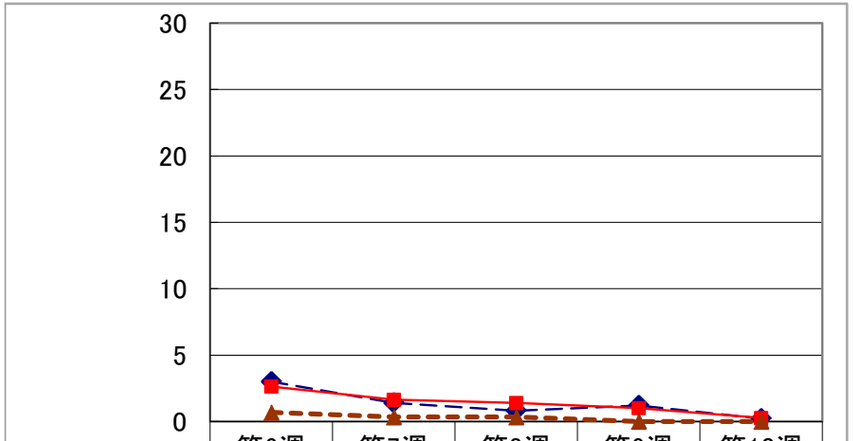

	第6週	第7週	第8週	第9週	第10週
村上	3	1.4	0.8	1.2	0.2
新発田	2.63	1.63	1.38	1	0.25
新津	0.67	0.33	0.33	0	0

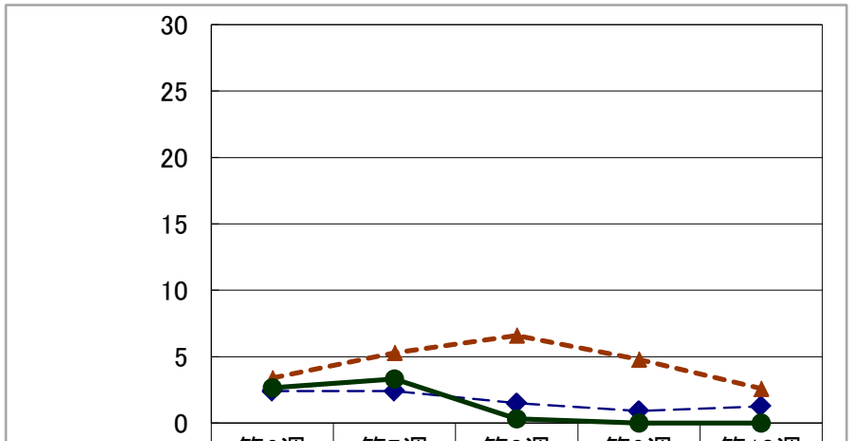

	第6週	第7週	第8週	第9週	第10週
新潟市	2.42	2.42	1.5	0.92	1.27
三条	3.4	5.3	6.6	4.8	2.6
佐渡	2.67	3.33	0.33	0	0

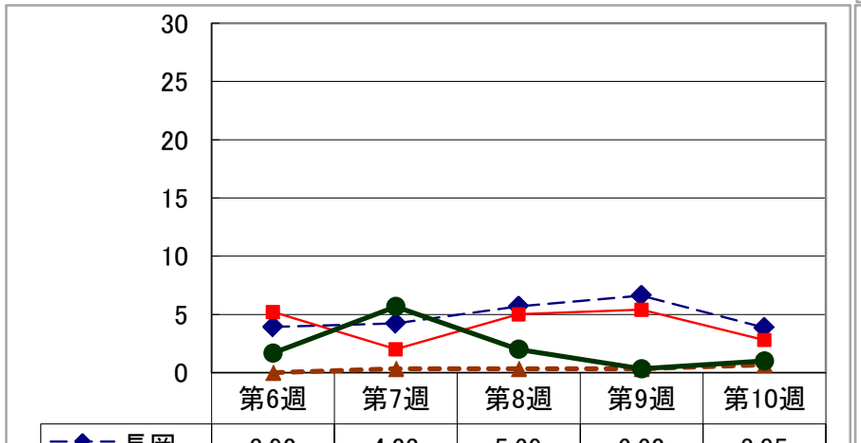

	第6週	第7週	第8週	第9週	第10週
長岡	3.92	4.23	5.69	6.62	3.85
魚沼	5.2	2	5	5.4	2.8
南魚沼	0	0.33	0.33	0.33	0.67
十日町	1.67	5.67	2	0.33	1

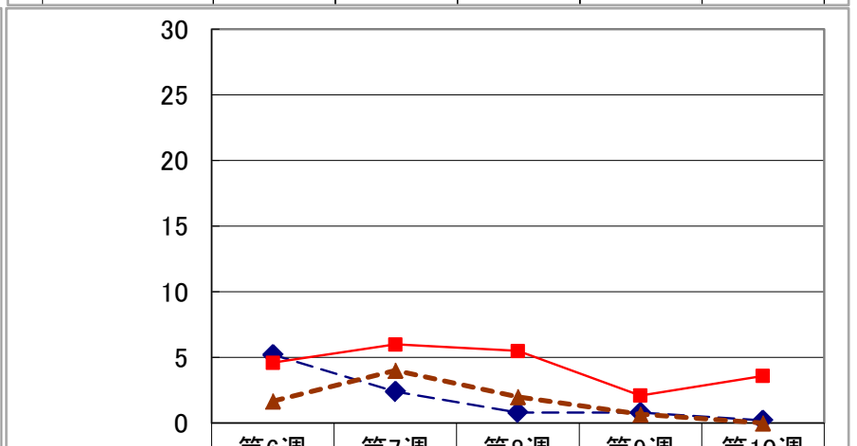

	第6週	第7週	第8週	第9週	第10週
柏崎	5.2	2.4	0.8	0.8	0.2
上越	4.6	6	5.5	2.1	3.6
糸魚川	1.67	4	2	0.67	0